

Biens classés et zones de protection

Chapelle du Try-au-Chêne et la potale Notre-Dame d'Alseberg ainsi que l'ensemble formé par ces monuments et leurs abords (+ COURT-SAINT-ETIENNE/Court-Saint-Etienne)

Identification

Code interne : 25031-CLT-0024-01


Code DGO4 : GENAPPE/29


Localisation


1470 GENAPPE

Ancienne(s) commune(s) : Bousval, Baisy-Thy

Cartographie

Cartographie globale : 

Cartographie du monument : 

Cartographie du site : 

Décision

Date d'arrêté : 01/09/1997 (classement)

Date de publication au Moniteur belge : 13/11/1997

Type(s) de classement

- Monument

- Site

Liens utiles

Aides régionales : [En savoir plus...](#)

Déductibilité fiscale : [En savoir plus...](#)

Document(s)



Arrêté - 62.79 Ko



Publication au Moniteur belge - 119.35 Ko



Plan - 279.53 Ko

[Tous les documents au format ZIP](#)



Le présent site du SPW Territoire vise à mettre à disposition du public des informations à titre indicatif. Le SPW Territoire n'assume aucune responsabilité juridique quant aux informations diffusées sur ce site. Seuls les documents originaux sont légaux.